

Plan de Desarrollo Distrital: 17 - Bogotá Camina Segura

Reporte de gestión e inversión por Entidad o Alcaldía Local

Fecha de Corte: 30/09/2025

0501-Agencia Distrital para la Educación Superior, La Ciencia y la Tecnología

En millones de pesos

2025									
Objetivo Estratégico / Programa / Meta Plan de Desarrollo / Indicador / Proyecto / Actividad	Programado		Compromisos / Contratado	%	Entregado	%	Giros		%
3 - Bogotá confía en su potencial	\$707.905,32		\$446.957,05	63,14%			\$201.735,69		28,50%
16 - Atención Integral a la Primera Infancia y Educación como Eje del Potencial Humano	\$534.106,38		\$414.581,51	77,62%			\$180.926,88		33,87%
2107 - Ofrecer 32000 Cupo(s) en las estrategias de acceso y permanencia en la educación superior y posmedia; de los cuales 22.000 cupos serán para educación superior y 10.000 cupos para educación para el trabajo y el desarrollo humano	\$534.106,38		\$414.581,51	77,62%			\$180.926,88		33,87%
Indicador(es)									
(S) 4029 - Número de jóvenes que se benefician con programas de acceso a formación posmedia									
Año		Programación inicial del PD	Programación	Ejecución Vigencia	Avance				
					De la Vigencia		Transcurrido PD		
2024		2.700,00	2.672,00	2.672,00	100,00	☆	N/A		
2025		5.950,00	10.228,00	10.228,00	100,00	☆	100,00	☆	
2026		7.450,00	7.450,00		0,00	⚠	N/A		
2027		15.900,00	11.650,00		0,00	⚠	N/A		
Total		32.000,00	32.000,00	12.900,00	Al plan de desarrollo:		40,31	⚠	
Retrasos y soluciones: No se presentaron retrasos.									
Avances y Logros: Adicional a la convocatoria de JE2 con IES privadas en la que se ofertaron 4.507 cupos y se dio apertura a la convocatoria JE3 privadas 1.826 cupos. Se realizó la primera convocatoria de Educación para el Trabajo y el Desarrollo Humano (ETDH) con 642 cupos. La convocatoria ETDH2 ofreció 1.215 cupos, actualmente en proceso de formalización. Desde la línea de fortalecimiento de Jóvenes a la E, se realizaron las convocatorias JE2 y JE3 públicas, con 900 y 1.138 cupos respectivamente, cuyos beneficiarios también se encuentran en proceso de formalización.									
7913-Implementación del sistema de educación postmedia para Bogotá D.C.		\$295.967,90		\$255.978,21	86,49%			\$57.342,44	19,37%
1 - Beneficiar a 11075 Persona(s) con renovación de matrícula en el marco de las estrategias Jóvenes a la U y la U en Tu Colegio.	Decreciente	Magnitud:	27.401,00			27.401,00	100,00%		
	Tipo de anualización	Recursos \$:	\$267.253,06	\$255.978,21	95,78%			\$57.342,44	21,46%
2 - Entregar a 20172 Persona(s) apoyos de sostenimiento que promuevan la permanencia en la educación posmedia.	Suma	Magnitud:	20.172,00			0,00			
	Tipo de anualización	Recursos \$:	\$28.714,84	\$0,00	0,00%			\$0,00	0,00%
8029-Fortalecimiento institucional para la gestión de la educación posmedia, la ciencia y la tecnología en Bogotá.		\$21.542,79		\$19.088,35	88,61%			\$11.145,59	51,74%
1 - Desarrollar 23 Documento(s) de investigación en tematicas estrategicas y misionales de la entidad.	Suma	Magnitud:	6,00			4,00	66,67%		
	Tipo de anualización	Recursos \$:	\$1.286,34	\$1.286,34	100,00%			\$791,55	61,54%
2 - Generar 40 Documento(s) de procesamiento y analisis de información y de difusión de conocimiento.	Suma	Magnitud:	10,00			7,00	70,00%		
	Tipo de anualización	Recursos \$:	\$890,95	\$875,88	98,31%			\$551,89	61,94%
3 - Realizar 12 Documento(s) de planeación en el marco de la gestión institucional.	Suma	Magnitud:	3,00			1,00	33,33%		
	Tipo de anualización	Recursos \$:	\$1.302,60	\$1.286,19	98,74%			\$798,80	61,32%
4 - Implementar 90 Porciento de los servicios tecnológicos definidos en la estrategia de transformación digital de la Agencia.	Creciente	Magnitud:	65,00			62,51	96,17%		
	Tipo de anualización	Recursos \$:	\$4.406,55	\$3.833,53	87,00%			\$2.629,46	59,67%
5 - Fortalecer 6 Política(s) de la entidad en el marco del MIPG (Rediseño institucional, gestión del talento humano, documental, contractual, financiera y de servicio al ciudadano).	Constante	Magnitud:	6,00			5,00	83,33%		
	Tipo de anualización	Recursos \$:	\$9.025,59	\$7.461,78	82,67%			\$3.793,35	42,03%
6 - Consolidar 3 Sistema(s) de información asociados a los procesos administrativos, financieros y contractuales.	Constante	Magnitud:	3,00			2,00	66,67%		
	Tipo de anualización	Recursos \$:	\$556,30	\$555,54	99,86%			\$224,83	40,42%
7 - Desarrollar 30 Actividad(es) encaminadas a la prevención e investigación de faltas disciplinarias	Suma	Magnitud:	10,00			8,00	80,00%		
	Tipo de anualización	Recursos \$:	\$106,59	\$106,58	99,99%			\$69,72	65,41%
8 - Atender el 100 Porciento de los requerimientos realizados a la oficina jurídica de manera oportuna.	Constante	Magnitud:	100,00			75,00	75,00%		
	Tipo de anualización	Recursos \$:	\$987,67	\$966,71	97,88%			\$608,67	61,63%
9 - Realizar 87 Asistencia(s) técnicas en el rol de evaluación y seguimiento del funcionamiento del sistema de control interno, la gestión y resultados de la entidad	Suma	Magnitud:	29,00			16,00	55,17%		
	Tipo de anualización	Recursos \$:	\$258,87	\$258,50	99,86%			\$151,76	58,62%

TIPO DE ANUALIZACION PROGRAMADA POR LA ENTIDAD: (S) Suma (K) Constante (C) Creciente (D) Decreciente

Versión: Seguimiento

Meta proyecto de inversión con tipo de anualización diferente a suma. Se debe observar el valor programado y ejecutado de sus magnitudes en cada vigencia.
La programación y ejecución de magnitud de metas de proyecto de inversión incluye la vigencia actual y la vigencia anterior según desagregación efectuada por la entidad, mientras que los recursos corresponden únicamente a la vigencia actual.

Plan de Desarrollo Distrital: 17 - Bogotá Camina Segura

Reporte de gestión e inversión por Entidad o Alcaldía Local

Fecha de Corte: 30/09/2025

0501-Agencia Distrital para la Educación Superior, La Ciencia y la Tecnología

En millones de pesos

			2025						
Objetivo Estratégico / Programa / Meta Plan de Desarrollo / Indicador / Proyecto / Actividad			Programado	Compromisos / Contratado	%	Entregado	%	Giros	%
10 - Desarrollar 4 Documento(s) de lineamientos técnicos de la gestión de la Dirección de la Agencia.	Suma	Magnitud:	1,00			0,00			
	Tipo de anualización	Recursos \$:	\$1.290,03	\$1.257,03	97,44%			\$637,98	49,45%
11 - Desarrollar 17 Documento(s) que den cuenta de desarrollo, implementación y ejecución de las acciones plasmadas dentro de la estrategia de comunicaciones de Atenea.	Suma	Magnitud:	5,00			0,00			
	Tipo de anualización	Recursos \$:	\$1.431,30	\$1.200,27	83,86%			\$887,58	62,01%
8122-Fortalecimiento e implementación de estrategias de acceso y permanencia en programas de educación posmedia pertinentes y acordes con las demandas sociales y productivas de Bogotá D.C.			\$216.595,69	\$139.514,95	64,41%			\$112.438,85	51,91%
1 - Apoyar financieramente a 24568 Persona(s) con programas de acceso a la educación posmedia priorizando la pertinencia y la calidad.	Suma	Magnitud:	7.100,00			6.292,00	88,62%		
	Tipo de anualización	Recursos \$:	\$162.764,78	\$95.939,94	58,94%			\$77.975,31	47,91%
2 - Apoyar financieramente a 6432 Persona(s) a través de los planes de fortalecimiento institucional y fomento a la calidad de la oferta pública de educación posmedia.	Suma	Magnitud:	1.900,00			733,00	38,58%		
	Tipo de anualización	Recursos \$:	\$9.361,86	\$0,00	0,00%			\$0,00	0,00%
3 - Beneficiar a 1000 Persona(s) en el acceso a la educación posmedia a través de mecanismos de financiación de largo plazo.	Suma	Magnitud:	970,00			970,00	100,00%		
	Tipo de anualización	Recursos \$:	\$9.931,12	\$9.037,08	91,00%			\$0,00	0,00%
4 - Habilitar el acceso de 15000 Persona(s) a contenidos diversos, flexibles y pertinentes de nivelación, formación y orientación sociocupacional, a través de un ecosistema digital para el aprendizaje.	Suma	Magnitud:	3.000,00			0,00			
	Tipo de anualización	Recursos \$:	\$0,00	\$0,00				\$0,00	
5 - Entregar a 46281 Persona(s) apoyos de sostenimiento que promuevan la permanencia en la educación posmedia.	Creciente	Magnitud:	30.253,00			30.253,00	100,00%		
	Tipo de anualización	Recursos \$:	\$34.537,93	\$34.537,93	100,00%			\$34.463,54	99,78%
17 - Formación para el trabajo y acceso a oportunidades educativas			\$13.177,91	\$12.620,79	95,77%			\$2.394,12	18,17%
2112 - Ofrecer 20000 Cupo(s) de formación posmedia en cursos cortos orientados a jóvenes con potencial			\$13.177,91	\$12.620,79	95,77%			\$2.394,12	18,17%
Indicador(es)									

(S) 4034 - Número de jóvenes con potencial en programas de formación posmedia de cursos cortos									
		Año	Programación inicial del PD	Programación	Ejecución Vigencia	Avance			
						De la Vigencia	Transcurrido PD		
		2024	1.500,00	6.224,00	6.410,00	102,99		N/A	
		2025	3.000,00	3.500,00	3.033,00	86,66		95,29	
		2026	6.000,00	4.888,00		0,00		N/A	
		2027	9.500,00	5.388,00		0,00		N/A	
		Total	20.000,00	20.000,00	9.443,00	Al plan de desarrollo:		46,78	
Retrasos y soluciones:		No aplica.							
Avances y Logros:		En el marco del programa Talento Capital Formación, y conforme a la planeación establecida, durante el tercer trimestre se consolidaron avances significativos en la ejecución de las convocatorias TCF 3 y TCF 4, culminando los procesos de formación correspondientes tras haber completado en periodos anteriores la formalización de matrícula, incluyendo inscripción y verificación documental de los beneficiarios focalizados. En paralelo, la convocatoria TCF 5, orientada al fortalecimiento de competencias en inglés, avanzó en las etapas de contratación, apertura de la convocatoria, formalización del beneficio e inicio de los procesos formativos. Asimismo, se dio apertura a la convocatoria TCF 6, dirigida a los sectores de BPO, Salud y Cuidado, Belleza y Cosmetología, y Turismo Digital, con enfoque en la población priorizada por la estrategia Jóvenes con Oportunidades, la cual se encuentra actualmente en fase de alistamiento para su ejecución.							

8138-Implementación de estrategias de formación a través de ciclos cortos y/o certificaciones que permitan adquirir las habilidades y competencias necesarias para mejorar la empleabilidad en Bogotá D.C.			\$13.177,91	\$12.620,79	95,77%			\$2.394,12	18,17%
1 - Beneficiar a 20000 Persona(s) mediante el desarrollo de programas de acceso a formación de ciclo corto y/o certificaciones que mejoren las competencias y habilidades de los bogotanos.	Suma	Magnitud:	3.500,00			2.198,00	62,80%		
	Tipo de anualización	Recursos \$:	\$13.177,91	\$12.620,79	95,77%			\$2.394,12	18,17%
2 - Beneficiar 1500 Persona(s) con estrategias que promuevan el involucramiento, la permanencia, calidad y conexión con el sector real en programas de ciclos cortos y/o certificaciones	Suma	Magnitud:	500,00			0,00			
	Tipo de anualización	Recursos \$:	\$0,00	\$0,00				\$0,00	
18 - Ciencia, tecnología e innovación-CTel para desarrollar nuestro potencial y promover el de nuestros vecinos regionales			\$160.621,03	\$19.754,75	12,30%			\$18.414,69	11,46%
2119 - Realizar 5 Convocatoria(s) de Ciencia tecnología e innovación para promover investigación de sectores priorizados			\$160.621,03	\$19.754,75	12,30%			\$18.414,69	11,46%

TIPO DE ANUALIZACION PROGRAMADA POR LA ENTIDAD: (S) Suma (K) Constante (C) Creciente (D) Decreciente

Versión: Seguimiento

Meta proyecto de inversión con tipo de anualización diferente a suma. Se debe observar el valor programado y ejecutado de sus magnitudes en cada vigencia.
La programación y ejecución de magnitud de metas de proyecto de inversión incluye la vigencia actual y la vigencia anterior según desagregación efectuada por la entidad, mientras que los recursos corresponden únicamente a la vigencia actual.

Plan de Desarrollo Distrital: 17 - Bogotá Camina Segura

Reporte de gestión e inversión por Entidad o Alcaldía Local

Fecha de Corte: 30/09/2025

0501-Agencia Distrital para la Educación Superior, La Ciencia y la Tecnología

En millones de pesos

		2025						
Objetivo Estratégico / Programa / Meta Plan de Desarrollo / Indicador / Proyecto / Actividad		Programado	Compromisos / Contratado	%	Entregado	%	Giros	%
Indicador(es)								
(S) 4041 - Convocatorias de Ciencia tecnología e innovación para promover investigación de sectores priorizados realizadas								
		Año	Programación inicial del PD	Programación	Ejecución Vigencia	Avance		
						De la Vigencia	Transcurrido PD	
		2024	1,00	1,00	1,00	100,00		N/A
		2025	1,00	1,00	0,00	0,00		50,00
		2026	1,00	1,00		0,00		N/A
		2027	2,00	2,00		0,00		N/A
		Total	5,00	5,00	1,00	Al plan de desarrollo:	20,00	
Retrasos y soluciones:	Se han contado con algunas dificultades en el desarrollo de convocatorias previas de ciencia, tecnología e innovación, debido a la baja participación de proponentes. Frente a esta situación, la Agencia Atenea ha solicitado a los aliados de estas convocatorias ajustar los montos de financiación y las condiciones para el apoyo económico a las propuestas beneficiadas.							
Avances y Logros:	Durante el tercer trimestre se cuenta ya con el desarrollo de nuevas convocatorias, las cuales promueven la innovación abierta entre universidades y empresas, para la resolución de problemas identificados previamente por entidades públicas. Este es el caso de la convocatoria Govtech, realizada en asocio entre Atenea y la Secretaría General.							
8041-Consolidación del ecosistema de ciencia, tecnología e innovación para facilitar la resolución de necesidades y retos de Bogotá D.C			\$160.621,03	\$19.754,75	12,30%			\$18.414,69 11,46%
1 - Financiar 50 Proyecto(s) de CTel para la ciudad en los sectores priorizados.	Suma	Magnitud:	15,00			6,00	40,00%	
	Tipo de anualización	Recursos \$:	\$157.043,49	\$17.428,44	11,10%			\$17.063,46 10,87%
2 - Realizar 30 Asistencia(s) a proyectos priorizados para la presentación a fuentes de financiación.	Suma	Magnitud:	22,00			20,00	90,91%	
	Tipo de anualización	Recursos \$:	\$762,11	\$759,14	99,61%			\$482,80 63,35%
3 - Elaborar 2 Documento(s) para fortalecer la gobernanza y la gestión de servicios del ecosistema de CTel.	Suma	Magnitud:	1,00			0,00		
	Tipo de anualización	Recursos \$:	\$1.861,75	\$627,93	33,73%			\$414,12 22,24%
4 - Beneficiar 50 Persona(s) con apoyo financiero para la formación de nivel maestría.	Suma	Magnitud:	0,00					
	Tipo de anualización	Recursos \$:	\$0,00					
5 - Beneficiar 50 Persona(s) con apoyo financiero para la formación de nivel doctoral.	Suma	Magnitud:	0,00					
	Tipo de anualización	Recursos \$:	\$0,00					
6 - Realizar 2 Estrategia(s) de apropiación social del conocimiento.	Suma	Magnitud:	1,00			0,00		
	Tipo de anualización	Recursos \$:	\$953,68	\$939,24	98,49%			\$454,31 47,64%
Total Entidad o Alcaldía Local			\$707.905,32	\$446.957,05	63,14%			\$201.735,69 28,50%

TIPO DE ANUALIZACION PROGRAMADA POR LA ENTIDAD: (S) Suma (K) Constante (C) Creciente (D) Decreciente

Versión: Seguimiento

Meta proyecto de inversión con tipo de anualización diferente a suma. Se debe observar el valor programado y ejecutado de sus magnitudes en cada vigencia.

La programación y ejecución de magnitud de metas de proyecto de inversión incluye la vigencia actual y la vigencia anterior según desagregación efectuada por la entidad, mientras que los recursos corresponden únicamente a la vigencia actual.

CÁLCULO DEL PORCENTAJE DE AVANCE DE LOS INDICADORES SEGÚN TIPO DE ANUALIZACIÓN

SUMA

A la vigencia	Ejecutado vigencia / Programado Vigencia
Al transcurrido del Plan	Suma Ejecutado a la Vigencia del Informe / Suma Programado a la Vigencia del Informe
Plan de Desarrollo	Suma Ejecutado a la Vigencia del Informe / Total Programado para el Plan

CONSTANTE

La ejecución es independiente en cada vigencia

A la vigencia	Ejecutado Vigencia / Programado Vigencia
Al transcurrido del Plan	Promedio Ejecutado de los años programados a la vigencia seleccionada / Promedio Programado a la Vigencia Seleccionada
Plan de Desarrollo	Promedio Ejecutado de los años programados / Promedio Años Programados del Plan

CRECIENTE SIN LÍNEA BASE

La ejecución, es el último valor reportado por la entidad sin importar la vigencia

A la vigencia	Última Ejecución a la Vigencia del Informe / Programado Vigencia
Al transcurrido del Plan	Última ejecución a la Vigencia del Informe / Programado Vigencia del Informe
Plan de Desarrollo	Última ejecución del Plan / Programado para el Plan

CRECIENTE CON LÍNEA BASE

La ejecución, es el último valor reportado por la entidad sin importar la vigencia
La línea base debe ser menor o igual al valor de la primera vigencia programada. En caso de ser mayor, el resultado será cero.
Si el resultado del cálculo es negativo el porcentaje de avance se colocará en 0

A la vigencia	(Ejecutado Vigencia - Ejecutado Vigencia Anterior) / (Programado Vigencia - Ejecutado Vigencia Anterior) Para la primer vigencia, el ejecutado vigencia anterior es la línea base Si el programado es igual a la línea base y el ejecutado es superior a lo programado: (Ejecutado Vigencia - Línea base) / (Programado para el Plan - línea base)
Al transcurrido del Plan	(Última Ejecución a la Vigencia del Informe - línea base) / (Programado en la Vigencia del Informe - línea base) Si el programado es igual a la línea base y el ejecutado es superior a lo programado: (Última Ejecución a la Vigencia del Informe - línea base) / (Programado para el Plan - línea base)
Plan de Desarrollo	(Última Ejecución del Plan - línea base) / (Programado para el Plan - línea base)

DECRECIENTE SIN LÍNEA BASE

La ejecución, es el último valor reportado por la entidad sin importar la vigencia

A la vigencia	Programado Vigencia / Última Ejecución a la Vigencia
Al transcurrido del Plan	Programado vigencia / Última Ejecución a la Vigencia del Informe
Plan de Desarrollo	Programado para el Plan / Última Ejecución

DECRECIENTE CON LÍNEA BASE





La ejecución, es el último valor reportado por la entidad sin importar la vigencia
La línea base debe ser menor o igual al valor de la primera vigencia programada. En caso de ser mayor, el resultado será cero.
Si el resultado del cálculo es negativo el porcentaje de avance se colocará en 0

A la vigencia	(Ejecutado Vigencia - Ejecutado Vigencia Anterior) / (Programado Vigencia - Ejecutado Vigencia Anterior) Para la primer vigencia, el ejecutado vigencia anterior es la línea base Si el programado es igual a la línea base y el ejecutado es superior a lo programado: (Ejecutado Vigencia - Línea base) / (Programado para el Plan - línea base)
Al transcurrido del Plan	(Última Ejecución a la Vigencia del Informe - línea base) / (Programado en la Vigencia del Informe - línea base) Si el programado es igual a la línea base y el ejecutado es superior a lo programado: (Última Ejecución a la Vigencia del Informe - línea base) / (Programado para el Plan - línea base)
Plan de Desarrollo	(Última Ejecución del Plan - línea base) / (Programado para el Plan - línea base)

GIROS

El cálculo de porcentaje de giros es el resultado de Giros / Programado

RANGOS DE AVANCE DE LOS INDICADORES

-  >=0y<=50
-  >50y<=79
-  >79y<=90
-  >90